


Unifica Contatti


- [Panoramica](#)
- [Unificazione contatti](#)
- [Usi aggiuntivi](#)

Panoramica

 **Unifica Contatti** server per rimuovere i contatti duplicati unificandoli in un unico contatto.

Con questa funzione vengono:

- cancellati i contatti duplicati
- i dati collegati ai contatti cancellati - quali *Partecipanti*, *Liste*, *Statistiche* - vengono collegati al *contatto unificato*
- l'algoritmo inoltre raggruppa nel *contatto unificato* tutti i campi valorizzati dei vari contatti

 Unifica Contatti

Contatti





Definisci i campi chiave

Prova Unificazione


Unifica

Excel

Visualizzo 1-2 di 2 elementi. Show active

ID	Nome	Cognome	SOCIETA'	Email	Items Number	
	<input type="text"/>	<input type="text"/>	<input type="text"/>	<input type="text" value="infordata"/>		
52080			Marko Test	marko@infordata.it	3	 
52063			TEST	mpetelin@infordata.it	3	 

Unificazione contatti

 **I contatti possono essere unificati singolarmente o tutti assieme.**
Si consiglia di scaricare l'Excel contenente l'elenco di questi contatti per questioni di backup.

Excel

Per scaricare l'Excel cliccare sul icona

Usi aggiuntivi

💡 Al di fuori del contesto standard questa funzione può essere utilizzata per Ripulire archivi di Contatti esistenti, come ad esempio gli archivi di Clienti che si usano nei gestionali aziendali.