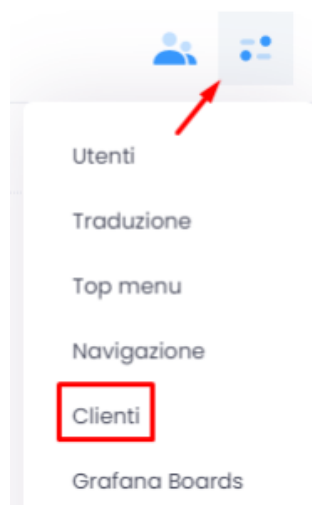
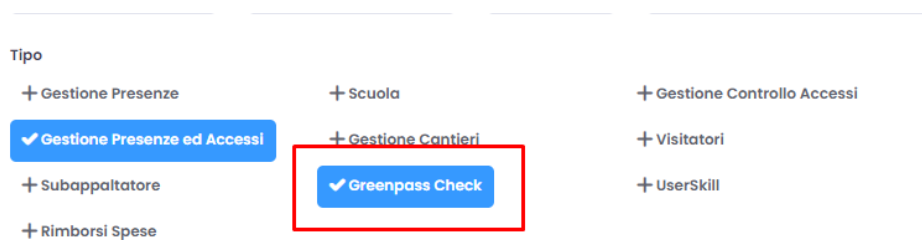




Gestione Green Pass

La gestione dei log "anticovid" (dati sul Green Pass, presenza della mascherina e misurazione della temperatura) viene effettuata sulla pagina delle impostazioni cliente.




Per abilitare la funzione di gestione del green pass associato a uno o più dispositivi Android o della serie GP, bisogna anche attivare le seguenti funzioni nella pagina cliente.



Premendo su **Modifica** , selezionare la sottopagina **Visite** , quindi determinare il numero di giorni di conservazione dei dati e selezionare *Cancella tutti i dati* dal menu a tendina *Tipo di cancellazione*.

Giorni cancellazione Visitatori/Utenti Scaduti


 

Tipo di cancellazione

Non cancellare

Seleziona...

Non cancellare

Cancella tutti i dati 

Cancella e disassocia badge

Disassocia badge

Selezionando la Modalità Privacy non verranno visualizzati nel controllo accessi i dati del Green Pass quali nome, cognome e data di nascita del possessore.

Infodata sistemi Srl

Visita

g no valido

Elena Lucovich

Pannello di controllo

ORGANIZZAZIONE

CALENDARIO TURNI

PARAMETRI PERIODO

GESTIONE DOCUMENTI

GESTIONE DELLA COMMESSA

VISITE

CONTROLLO ACCESSI

CMS & EMAIL

RIMBORSI SPESE

PRESENZE

LOG

Home

Dispositivi

Modifica

Modifica cell. Mitja

Nome

cell. Mitja

Sw

613

Email

HQ0bqO6cdg2Q3sxb9stNA3jq7gf_th

Versiono

Seleziona...

Frequenza Aggiornamento

+ Doppia lettura

Ignora lettura Duplicata

Percentuale Verifica

0

Nome utente

alandomio@gmail.com

Seriale

4pc257b20c391d80

Codice Versione

11.81

Postazione

Seleziona...

+ Pulsanti Causali

Invia al Dispositivo

+ Antipassback Uscita

Ora Reset

23:59

Lista Varchi

Seleziona...

Password

Indirizzo Ip

Livello Bott

100

Modello

AndroidReader

Tipo Controllo

Controllo Accessi

+ Opzioni Web

Ripristino Dopo Secondi

+ Verifica Casuale

+ Modalità Privacy

+ In Default

Salvo e Chiudi

Salva

Chiudi senza salvare