


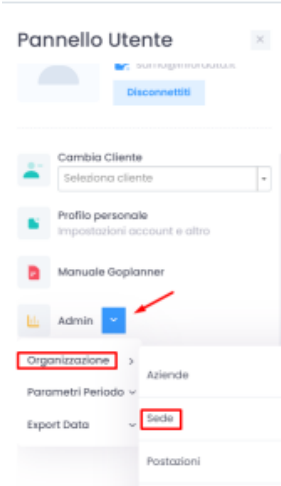


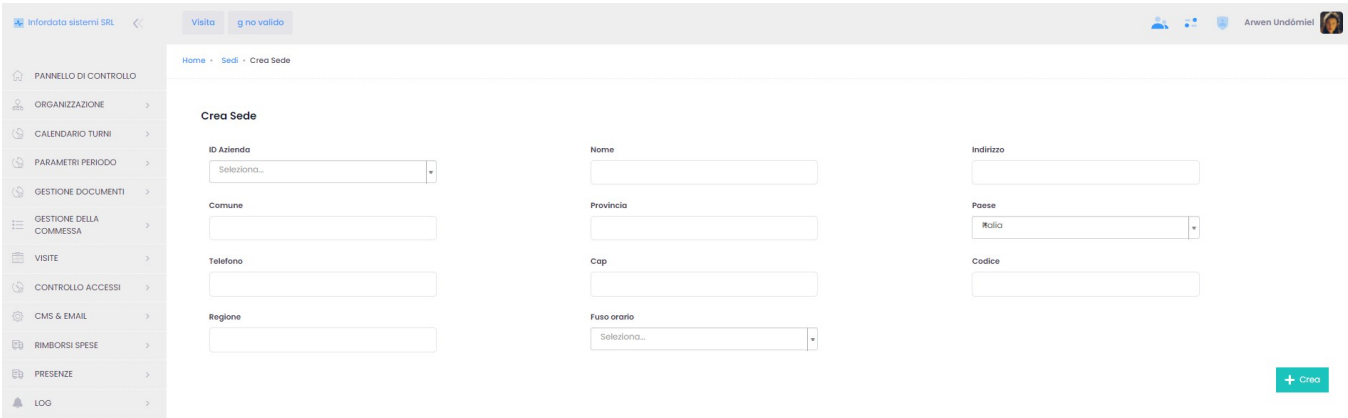
Creazione Sede

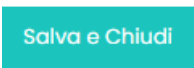
La pagina relativa alla Sede/Sedi si trova nel Pannello in alto a destra della pagina, al quale accediamo tramite il click sul nome o immagine profilo.

Apriamo poi il menu a tendina tramite il pulsante  a destra di *Admin*, quindi il menu *Organizzazione* e alla fine clicchiamo su *Sede*. Per creare una nuova sede utilizziamo il pulsante *Crea* , per modificare una sede esistente *Modifica* .



Tutti i campi vanno compilati.



alla fine cliccare su  per confermare e in seguito su ,  o su .