










Panoramica Funzioni

- Tasti funzione comuni
- Login
- Dashboard
- Menu Cespiti
- Inventario
- Ubicazioni
 - Sedi
 - Aree
- Funzioni e dati avanzati
 - SAP Zinve
 - Storico Importazioni
 - Elenco Seriali e Matricole
 - Dispositivi portatili
 - Modello etichetta
- Destinatari
 - Dipendenti e collaboratori
 - Dipartimenti
- Impostazioni di sistema
 - Gestione utenti
 - Gestione ruoli utenti

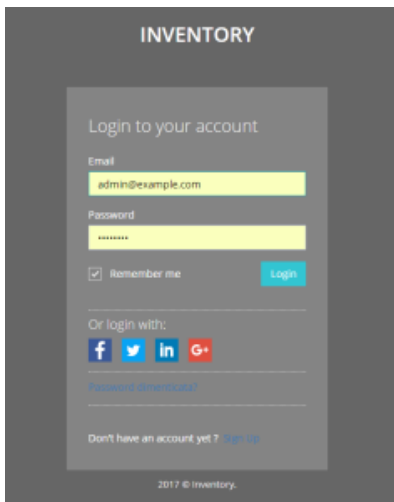
Tasti funzione comuni

Pulsante	Descrizione
	Visualizza dettaglio
	Modifica / Accedi al dettaglio
	Archivia oggetto in generale. O "dismetti cespiti"
	Elimina oggetto
	Strumento disegno ubicazioni su mappe / planimetrie
Create	Crea nuovo oggetto: da usare nei cespiti, sedi, aree, dispositivi, ecc.
Salva	Salva le modifiche e rimane sulla pagina
Salva e Chiudi	Salva e ritorna sulla pagina principale
Chiudi senza salvare	Chiude finestra
 	Selezione data su calendario

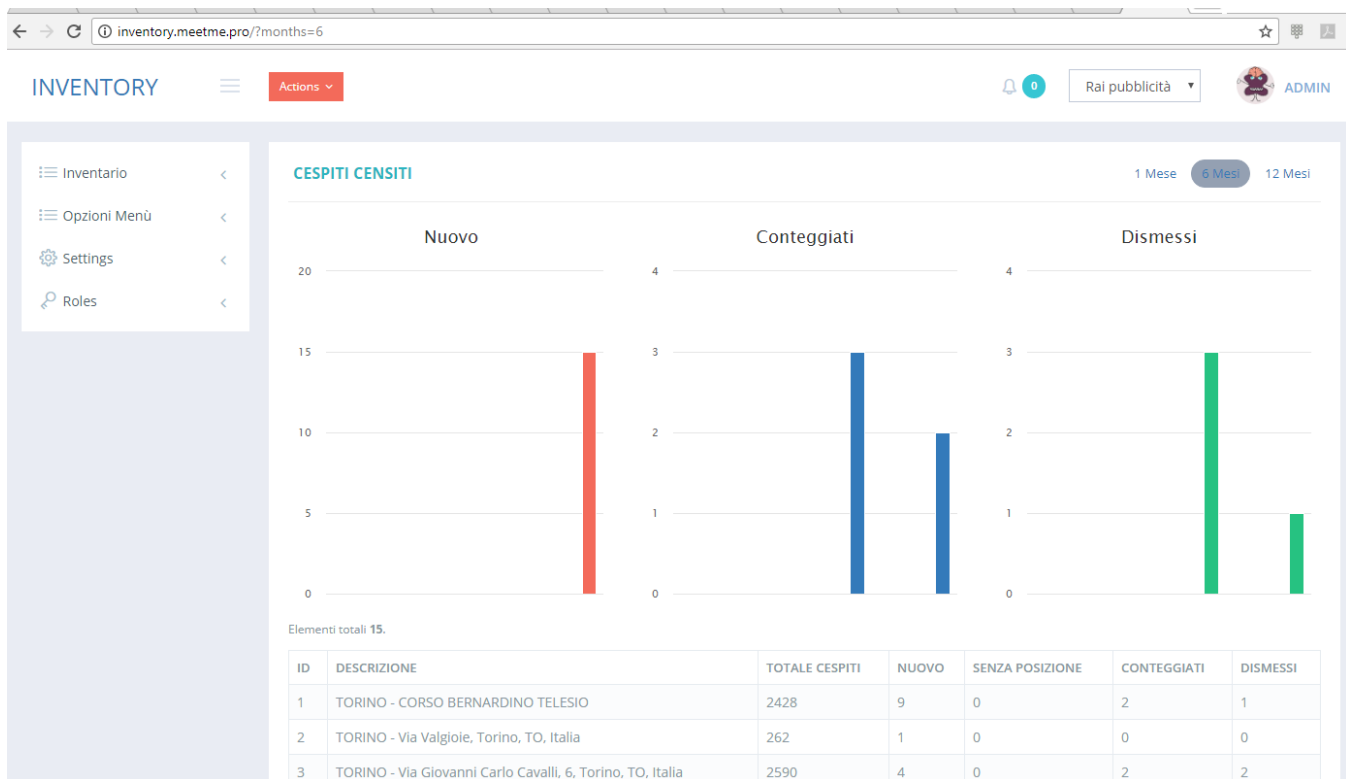
 Stampa etichetta	Stampa etichetta cespiti con codice a barre
Salva e Aggiorna Inventario	Salva il cespite e lo aggiunge al conteggio inventariale
 Import	Pulsante per importare i cespiti da SAP

Login

Accesso all'applicazione <http://inventory.meetme.pro/user/login>



Dashboard



Menu Cespiti

Funzioni:

- import o export dei cespiti da e verso SAP
- elenco cespiti con gestione filtri per area, sede, numeri matricola, ecc
- gestione cespiti
 - creazione nuovo bene/cespite
 - stampa etichetta rfid e barcode
 - dismissione cespiti
 - consultazione storico inventario
 - aggiornamento dati cespiti quali
 - descrizioni
 - ubicazioni
 - foto
 - tag rfid associatui
 - cancellazione cespiti

STARTUP

Actions

0

Rai pubblicità

ADMIN

Inventario

Sap Zirve

Storico importazioni

Categoria di Investimento

Cespiti

Seriale/Matricola

Dispositivi portatili

Dipartimenti

Inventario

Sede

Area (Piano/Ufficio)

Destinatari

Label Template

Opzioni Menù

Settings

Roles

Home » Cespiti

CESPITI

ImportCreateExport Excel

Showing 1-20 of 11 766 elementos.

#	ID	OFFICE ID	CATEGORIA DI INVESTIMENTO	DESCRIZIONE BREVE	NUMERO CESPITE	NS (NUMERO SEQUENZIALE)	TIPO	VECCHIA MATRICOLA	NUOVA MATRICOLA INVENTORY	MATRICOLA 3	
1	1	TORINO - CORSO BERNARDINO TELESIO	REALIZZAZIONE SOFTWARE	SISTEMA WEB	00110000000	0	asset				🔍
2	2	TORINO - CORSO BERNARDINO TELESIO	REALIZZAZIONE SOFTWARE	SISTEMA CINEMA	00110000001	0	asset				🔍
3	3	TORINO - Via Giovanni Carlo Cavalli, 6, Torino, TO, Italia	REALIZZAZIONE SOFTWARE	SISTEMI CONTABILITA' E CONTROLLO	00110000002	0	asset				🔍
4	4	TORINO - CORSO BERNARDINO TELESIO	REALIZZAZIONE SOFTWARE	SISTEMA FATTURAZIONE	00110000003	0	asset				🔍
5	5	TORINO - CORSO BERNARDINO TELESIO	REALIZZAZIONE SOFTWARE	SISTEMI INTERFUNZIONALI	00110000004	0	asset				🔍
6	6	TORINO - CORSO BERNARDINO TELESIO	REALIZZAZIONE SOFTWARE	SISTEMI SICUREZZA	00110000005	0	asset				🔍
7	7	TORINO - CORSO BERNARDINO TELESIO	REALIZZAZIONE SOFTWARE	SISTEMI RISORSE UMANE E ORGANIZZAZIONE	00110000006	0	asset				🔍
8	8	TORINO - CORSO BERNARDINO TELESIO	REALIZZAZIONE SOFTWARE	CAPOPROGETTO	001100000296	0	asset				🔍

Inventario

Dettaglio dei conteggi di invetario con dati storici e funzione per esportazione Excel.

INVENTORY

Actions

0

Rai pubblicità

ADMIN

Inventario

Sap Zirve

Storico importazioni

Categoria di Investimento

Cespiti

Seriale/Matricola

Dispositivi portatili

Dipartimenti

Inventario

Periodo inventario

Sede

Area (Piano/Ufficio)

Home » Inventario

INVENTARIO

Export Excel

Showing 1-16 of 16 elementos.

#	ID	ASSET DESCRIPTION	AREA	DATA E ORA CONTEGGIO	ID DISPOSITIVO	STATUS	
1	2	SISTEMA WEB - SISTEMA WEB	Edificio - C.SO BERNARDINO TELESIO - TORINO - 1410	02/11/2017 14:41	Test Device		🔍
2	6	Test		06/11/2017 18:21		disMESSO	🔍
3	7	INSTALLAZIONE, TEST E FORMAZIONE - CSAG/12/0023 - 4272	Edificio - C.SO BERNARDINO TELESIO - TORINO - 1410	06/11/2017 18:22		disMESSO	🔍
4	8	test inventory		06/11/2017 18:24		disMESSO	🔍
5	9	test 55		06/11/2017 18:25		disMESSO	🔍
6	10	test 123 markin		06/11/2017 18:50		disMESSO	🔍

Ubicazioni

Sedi

Elenco delle sedi con indicazione geografica. Nella tabella di questo menù vengono indicate anche le quantità dei cespiti appartenenti e conteggi inventariali.

INVENTORY

Actions

0

Rai pubblicità

ADMIN

Inventario

Sap Zirve

Storico importazioni

Categoria di Investimento

Cespiti

Seriale/Matricola

Dispositivi portatili

Dipartimenti

Inventario

Periodo inventario

Sede

Area (Piano/Ufficio)

Home » Sedi

SEDI

Create

Showing 1-15 of 15 elementos.

#	ID	INDIRIZZO	CITTÀ	NUMBER ASSET	ASSET CHECKED	
1	1	CORSO BERNARDINO TELESIO	TORINO	2428	2	🔍🗑️📄🔍
2	2	VIA VALGIOIE	TORINO	262	0	🔍🗑️📄🔍
3	3	VIA GIOVANNI CARLO CAVALLI	TORINO	2590	0	🔍🗑️📄🔍
4	4	CORSO SEMPIONE	MILANO	3890	0	🔍🗑️📄🔍
5	5	VIA DA MESTRE - MESTRE	VENEZIA	125	0	🔍🗑️📄🔍
6	6	PALAZZO LABIA S.GEREMIA 275	VENEZIA	122	0	🔍🗑️📄🔍
7	7	C.SO PORTA BORSARI	VERONA	8	0	🔍🗑️📄🔍

Aree

Aree, ovvero rappresentazione delle ubicazioni, gestire in modo gerarchico. Nella tabella di questo menù vengono indicate anche le quantità dei cespiti appartenenti e conteggi inventariali.
Le aree sono suddivise in edifici, piani e stanze, inoltre è possibile gestire anche sottozone quali zone del piano o delle stanze.

INVENTORY

Actions

0

Rai pubblicità

ADMIN

Inventario

Sap Zinve

Storico importazioni

Categoria di investimento

Cespiti

Seriale/Matricola

Dispositivi portatili

Dipartimenti

Inventario

Periodo inventario

Sede

Area (Piano/Ufficio)

Destinatari

Home » Aree-Ubicazioni (uffici, piani, edifici)

Aree-UBICAZIONI (UFFICI, PIANI, EDIFICI)

Crea AreaExport Excel

Showing 1-20 of 148 elementos.

#	ID	DESCRIZIONE	AREA PRINCIPALE	SEDE	TIPO	TAG RFID AREA	Q.TÀ CESPITI	CESPITI CENSITI	
								1 Mese	
1	1	Edificio - C.SO BERNARDINO TELESIO - TORINO - 1410		TORINO - CORSO BERNARDINO TELESIO	Edificio		2428	2	
2	2	Edificio - VIA VALGIOIE -TORINO - 1412		TORINO - VIA VALGIOIE	Edificio		262	0	
3	3	Edificio - VIA CAVALLI 6 - TORINO - 1469		TORINO - VIA GIOVANNI CARLO CAVALLI	Edificio		2587	0	
4	17	1. Piano - VIA CAVALLI, 6 - TORINO - 1469		TORINO - VIA GIOVANNI CARLO CAVALLI	Piano		2	0	
5	19	2. Piano - VIA CAVALLI, 6 -		TORINO - VIA GIOVANNI	Piano		1	0	

Funzioni e dati avanzati

SAP Zinve

Documento con storico importazioni dati da SAP. Le importazioni si eseguono dal menù cespiti. Gli storici di importazione sono disponibili nel menù apposito

STARTUP

Actions

0

Rai pubblicità

ADMIN

Inventario

Sap Zinve

Storico importazioni

Categoria di investimento

Cespiti

Seriale/Matricola

Dispositivi portatili

Dipartimenti

Inventario

Sede

Area (Piano/Ufficio)

Destinatari

Home » Sap Zinve

SAP ZINVE

Showing 1-20 of 11 773 elementos.

#	ID	LOCALITÀ	NRO CESPITE	DEFINIZIONE CESPITE	MATRICOLA INVENTARIO	IMPORT HISTORY ID	
1	1	01410	001100000000	SISTEMA WEB		1	
2	2	01410	001100000001	SISTEMA CINEMA		1	
3	3	01410	001100000002	SISTEMI CONTABILITA' E CONTROLLO		1	
4	4	01410	001100000003	SISTEMA FATTURAZIONE		1	
5	5	01410	001100000004	SISTEMI INTERFUNZIONALI		1	
6	6	01410	001100000005	SISTEMI SICUREZZA		1	
-	-	-	-	-	-	-	

Storico Importazioni

Elenco delle importazioni effettuate da SAP. Questo menù torna utile per eseguire dei controlli per comprendere lo stato di aggiornamento dei dati.

INVENTORY

Actions

8

Rai pubblicità

ADMIN

Inventario

Sap Zinve

Storico importazioni

Categoria di Investimento

Cespiti

Seriale/Matricola

Dispositivi portatili

Dipartimenti

Inventario

Home » Storici di importazione

STORICI DI IMPORTAZIONE

Showing 1-1 of 1 elemento.

#	ID	NOME FILE IMPORTATO	HASH	DATA IMPORTAZIONE
1	1	zive		2017-10-27 17:10:18

Elenco Seriali e Matricole

Consultazione dei dati identificativi del cespite: matricola SAP, vecchia matricola gestita in SAP, nuove matricole per i beni e numeri seriali dei tag RFID associati.

INVENTORY

Actions

0

Rai pubblicità

ADMIN

Inventario

Sap Zinve

Storico importazioni

Categoria di Investimento

Cespiti

Seriale/Matricola

Dispositivi portatili

Dipartimenti

Inventario

Periodo inventario

Sede

Area (Piano/Ufficio)

Home » Seriali/Matricole

SERIALI/MATRICOLE

Create

Showing 1-20 of 11 685 elementos.

#	ID	CESPITI	APPOGGIA ETICHETTA SU LETTORE RFID	CODICE/MATRICOLA	
1	1	test123	001100000000		<div></div>
2	2	test 55	001100000001		<div></div>
3	3	SISTEMI CONTABILITA' E CONTROLLO - SISTEMI CONTABILITA' E CONTROLLO	001100000002		<div></div>
4	4		001100000003		<div></div>
5	5	SISTEMI INTERFUNZIONALI - SISTEMI INTERFUNZIONALI	001100000004		<div></div>
6	6	SISTEMI SICUREZZA - SISTEMI SICUREZZA	001100000005		<div></div>

Dispositivi portatili

Elenco dei dispositivi android portatili utilizzati per la raccolta dei dati di inventario e nuove cespitazioni.

INVENTORY

≡

Actions

0

Rai pubblicità

ADMIN

Inventario

Sap Zinve

*** Storico importazioni

*** Categoria di Investimento

*** Cespiti

*** Seriale/Matricola

*** Dispositivi portatili

*** Dipartimenti

Home » Dispositivi portatili

DISPOSITIVI PORTATILI

Create

Showing 1-1 of 1 elemento.

#	ID	DESCRIZIONE	SERIAL	ID ADDRESS	LAST PING	
1	3	tedst			<div><div></div><div></div></div>	<div><div></div><div></div><div></div></div>

Modello etichetta

Da questo menù è possibile modificare il layout dell'etichetta che viene stampata per i cespiti, ad esempio per aggiungere loghi o altri dati identificativi.

INVENTORY

≡

Actions

0

Rai pubblicità

ADMIN

Inventario

Sap Zinve

*** Storico importazioni

*** Categoria di Investimento

*** Cespiti

*** Seriale/Matricola

*** Dispositivi portatili

*** Dipartimenti

*** Inventario

*** Periodo inventario

*** Sede

*** Area (Piano/Ufficio)

*** Destinatari

*** Modello Etichetta

Home » Modello Etichetta

MODELLO ETICHETTA

Showing 1-1 of 1 elemento.

ID	NAME	
1	prova	<div><div></div><div></div><div></div></div>

Destinatari

Dipendenti e collaboratori

I destinatari sono i dipendenti e collaboratori esterni a cui si può associare un cespite.

INVENTORY

≡

Actions

0

Rai pubblicità

ADMIN

Inventario

Sap Zinve

*** Storico importazioni

*** Categoria di Investimento

*** Cespiti

*** Seriale/Matricola

*** Dispositivi portatili

*** Dipartimenti

*** Inventario

*** Periodo inventario

*** Sede

*** Area (Piano/Ufficio)

*** Destinatari

*** Label Template

Home » Destinatari

DESTINATARI

Crea Dipendente-Destinatario

Showing 1-2 of 2 elementos.

#	ID	NOME	COGNOME	EMAIL	MATRICOLA DIPENDENTE	
1	1	Paolo	Rossi			<div><div></div><div></div><div></div></div>
2	2	Giuseppe	Verdi			<div><div></div><div></div><div></div></div>

Dipartimenti

La gestione dei dipartimenti (da associare ai dipendenti) facilita la gestione delle ubicazioni dei cespiti.

INVENTORY

Actions

0

Rai pubblicità

ADMIN

Inventario

Sap Zinve

*** Storico importazioni

*** Categoria di Investimento

*** Cespiti

*** Seriale/Matricola

*** Dispositivi portatili

Dipartimenti

*** Inventario

Home » Dipartimenti

DIPARTIMENTI

Create

Showing 1-2 of 2 elementos.

#	ID	DESCRIZIONE	AREA PRINCIPALE	
1	1	Dipartimento non assegnato		
2	2	Test Department Child	Dipartimento non assegnato	

Impostazioni di sistema

Gestione utenti

INVENTORY

Actions

0

Rai pubblicità

ADMIN

Inventario

Opzioni Menù

Settings

Setup your Account

Users

Translations

InPage Messages

Contact Forms

Logs

Pages

Customers

Roles

USERS

Create users from contacts

Create

Showing 1-7 of 7 elementos.

ID	NAME	SURNAME	EMAIL	CREATED AT	
1	admin	admin	admin@example.com	2147483647	
5	Enzo	Cardamone	vincenzo@psit.it	1503665555	
7	test	test1	mpetelin@infodata.it	1503665959	
8	Federico	Zagato	federico@infodata.it	1503910476	
9	Aida	Stamo	aida@infodata.it	1504010833	
10	Elazem	Abdelhamid	elazem@sinapptica.it	1504689989	
20	Andrea	Rapelli	luca.rapelli@raipubblicita.it	1509126807	

Gestione ruoli utenti

INVENTORY

Actions

0

Rai pubblicità

ADMIN

Inventario

Opzioni Menù

Settings

Roles

Assignments

Permissions

Roles

Tasks

Operations

ASSIGNMENTS

Showing 1-15 of 15 elementos.

NOME UTENTE	ROLE	TASKS	OPERATIONS
admin	baseUser, admin		
mako@infodata.it	baseUser, admin, AdminClient		
vincenzo@psit.it	baseUser, admin, AdminClient		
	baseUser		
mpetelin@infodata.it	Pascal Role		

