

Impostazioni menù

- [Panoramica](#)
- [Opzioni Menù Generale](#)
- [Opzioni Menù Orizzontale](#)
 - [Crea nuova voce Top Menù](#)
 - [Modifica o Cancellazione voce Top Menù](#)

Panoramica

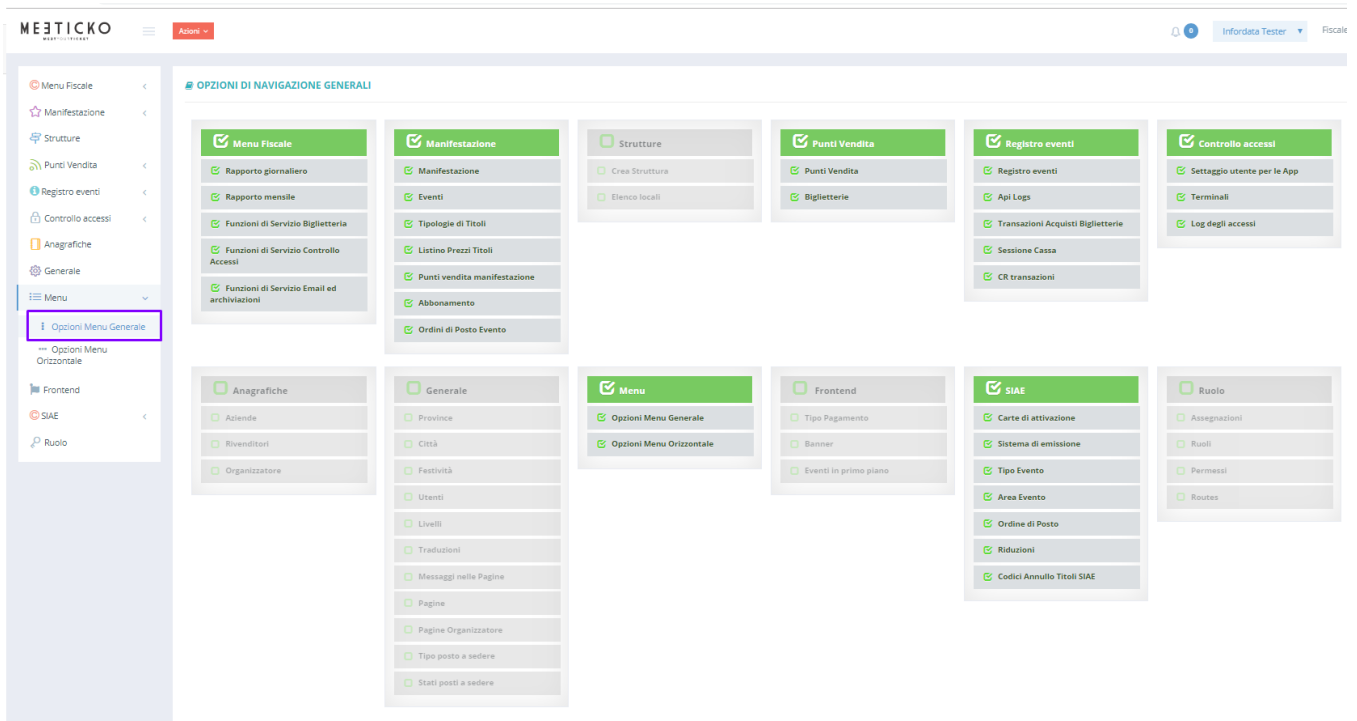
In questo menù si possono gestire le abitazioni dei menù e altre impostazioni di navigazione.

The screenshot shows the MEETICKO dashboard. The left sidebar contains a list of settings categories: Menu Fiscale, Manifestazione, Strutture, Punti Vendita, Registro eventi, Controllo accessi, Anagrafiche, Impostazioni (highlighted with a purple box), Generale, Menu (highlighted with a purple box), Opzioni Menu Generale, Opzioni Menu Orizzontale, and Frontend. The main content area is titled 'TOP MENU' and shows a table with one menu item. The table has columns for ID, TITLE, and URL. The item has ID 1, TITLE 'Collegamento a Sito Eventi', and URL 'www.meeticko.com'. There are edit and delete icons for this item.

ID	TITLE	URL
1	Collegamento a Sito Eventi	www.meeticko.com

Opzioni Menù Generale

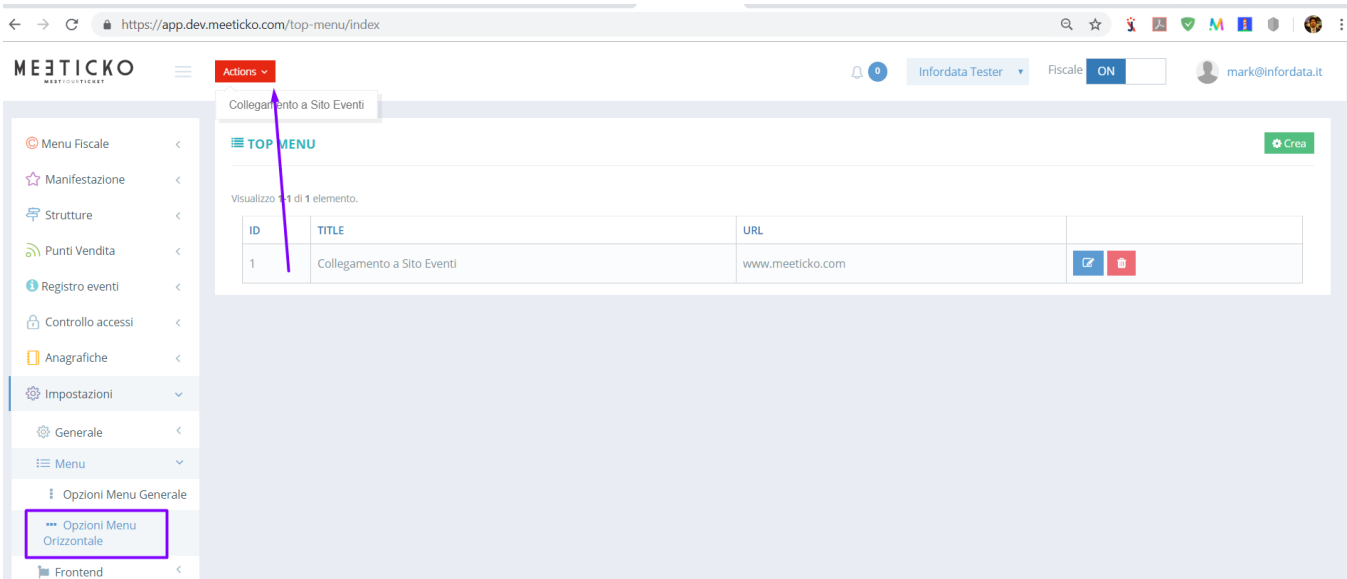
In questo menù è possibile disabilitare i menù che non vengono utilizzati dagli utenti. Gli amministratori gli possono riattivare a piacimento. Cliccare sui checkbox per abilitare o disabilitare singole voci del menù oppure tutto il ramo.



Opzioni Menù Orizzontale

In questo menù è possibile gestire dei collegamenti veloci a risorse web esterne, quali ad esempio siti esterni legati all'evento, il sito web della siae, ecc. Questi collegamenti sono un aiuto per raggiungere velocemente risorse usate frequentemente.

Inoltre può essere usato per aggiungere collegamenti a funzioni di Meeticko usate di frequente.



Crea nuova voce Top Menù

Cliccando sul tasto  si crea una nuova voce di collegamento che poi sarà aggiunto nella barra superiore dell'applicativo.

CREA MENU SUPERIORE

Title

Sito Web Siae


Url

https://www.siae.it/it

Valido

ON

Crea

Inserire il Titolo ovvero una descrizione al collegamento, quindi inserire una URL web. Per confermare cliccare sul tasto .

N.B. Se si vuole inserire un collegamento ad una funzione interna di Meeticko inserire solo la URL relativa senza il nome del dominio, ad esempio la URL /**smart-card** crea un collegamento alle carte di attivazione.


Title

Carte di Attivazione

Url

/smart-card

Modifica o Cancellazione voce Top Menù

Per modificare una voce del Top Menù cliccare sul icona . Si accede al dettaglio della voce in qui è possibile eseguire le modifiche alla descrizione o al collegamento web.

Invece per rimuovere una voce cliccare sul icona

