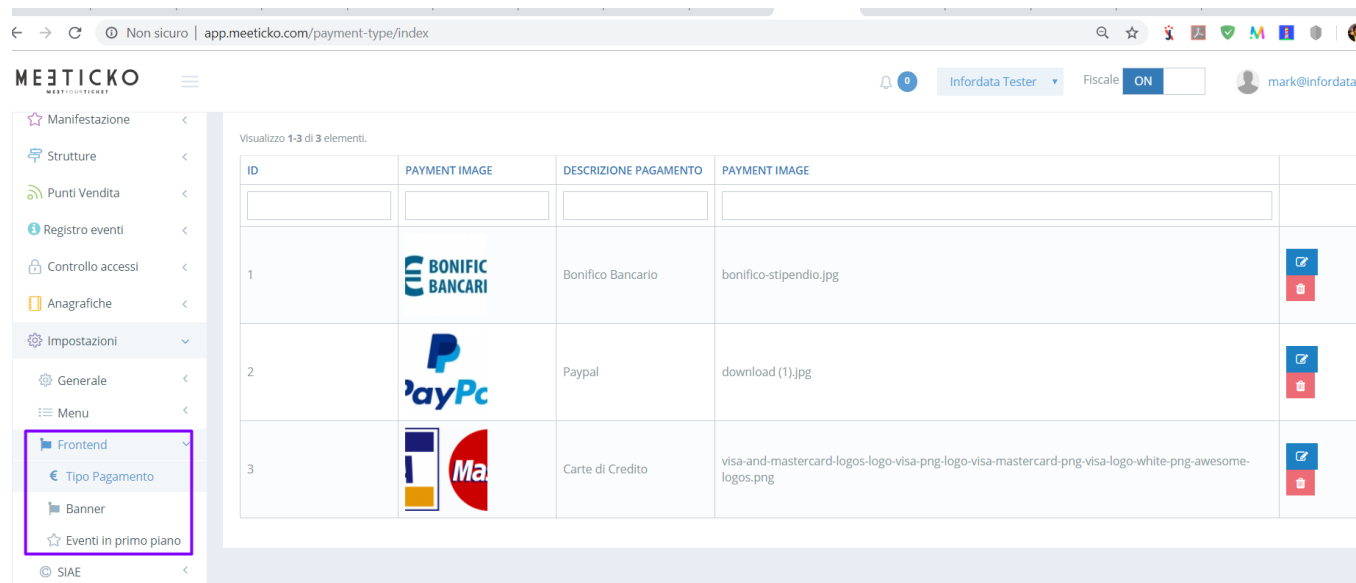


# Impostazioni Frontend




- [Panoramica](#)
- [Tipi di pagamento](#)
- [Banner](#)
- [Eventi in Primo Piano](#)

## Panoramica

Il menù impostazioni Frontend consente di personalizzare le descrizioni delle pagine o gestire i banner pubblicitari per il *sito Frontend di vendita biglietti online*.



The screenshot shows the MEETICKO management interface. On the left, a sidebar menu lists various settings: Manifestazione, Strutture, Punti Vendita, Registro eventi, Controllo accessi, Anagrafiche, Impostazioni (selected), Generale, Menu, Frontend (highlighted with a red box), Tipo Pagamento, Banner, Eventi in primo piano, and SIAE. The main content area displays a table titled 'Visualizzo 1-3 di 3 elementi.' (Showing 1-3 of 3 items). The table has four columns: ID, PAYMENT IMAGE, DESCRIZIONE PAGAMENTO, and PAYMENT IMAGE. It lists three payment methods: 1. Bonifico Bancario (BONIFIC BANCARI logo), 2. Paypal (PayPc logo), and 3. Carte di Credito (visa-and-mastercard-logos logo). Each row includes edit and delete icons.

ID	PAYMENT IMAGE	DESCRIZIONE PAGAMENTO	PAYMENT IMAGE
1		Bonifico Bancario	bonifico-stipendio.jpg
2		Paypal	download (1).jpg
3		Carte di Credito	visa-and-mastercard-logos-logo-visa-png-logo-visa-mastercard-png-visa-logo-white-png-awesome-logos.png

## Tipi di pagamento

Questo menù consente di consultare o aggiungere modalità di pagamento accettate.

## Banner

Il menù Banner consente di gestire la pubblicazione dei banner sul sito frontend di vendita titoli. Sono a disposizione vari placeholder (contentitori nelle pagine web) e per ogni banner è possibile specificare le date di pubblicazione e/o il numero delle visualizzazioni.

## Eventi in Primo Piano

In questo menù è possibile gestire gli eventi in programma da mettere in evidenza sulla pagina principale del sito di vendita online.