

Sessioni

- [Panoramica](#)
- [Creazione Sessione](#)
 - [Creazione Veloce di più Sessioni](#)
 - [Modifica Sessione](#)
 - [Creazione Guidata Sessione](#)
- [Cancellazione Sessione](#)
- [Gestione sessioni partecipanti](#)
 - [Gestione Sessioni](#)
 - [Gestione sessioni wizard](#)

Panoramica

★ Link alla funzione: <http://app.meetme.pro/session/index>



Sessioni di lavoro / agenda dell'Evento.

Moduli collegabili alle Sessioni: Luoghi, Display, Totem, Moduli Web, Mailing, Sondaggi, Evento (quali Relatori & Moderatori)

Anagrafiche

Eventi

Luoghi

Sessioni

Eventi

Moduli Web

Display Evento

Event configurations

Totem

Pagine totem

Accounting

Sessioni


Quick add

Crea


Visualizzo 1-2 di 2 elementi.

ID	Titolo	Descrizione	Data Inizio	Data fine	Luoghi	
15	Corso commerciale	Corso commerciale	10:50 22/09/2016	11:50 22/09/2016	Sala Rossa	<div><div></div><div></div></div>
33	Corso Marketing	Corso sul marketing creativo Contenuti sessione 1. web marketing 2. social media marketing 3. story telling	14:00 22/09/2016	16:00 22/09/2016	Sala Rossa	<div><div></div><div></div></div>

Creazione Sessione

Cliccando sul pulsante  si apre una nuova finestra per aggiungere una nuova sessione.

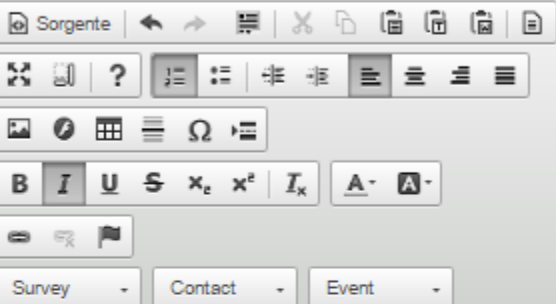
Campo	Descrizione
Titolo	Titolo della Sessione
Descrizione	Inserire una descrizione opzionale usando l'editor grafico. La descrizione può essere utilizzata in altri moduli, quali ad esempio i Display o Pagine Totem.
Data Inizio	Usare il "Date Picker" per inserire l'ora e data di inizio e fine Sessione.
Data Fine	
Luogo	Opzionalmente indicare il luogo dove si svolge la Sessione.

Ricliccare su  per confermare creazione della Sessione

Crea Sessione

Titolo

Descrizione







Corso di Comunicazione Efficace

Argomenti:

1. *Gestire al meglio la presentazione*
2. *Comprendere le esigenze del cliente*
3. *Rassicurare il cliente*

body ol li em

Data Inizio   17:00 22/09/2016


Data fine   17:30 22/09/2016

Luoghi *

Crea

Creazione Veloce di più Sessioni

 Quick add

Cliccando sul pulsante  si possono aggiungere velocemente più sessioni utilizzando una procedura facilitata.
[blocked URL](#)


Modifica Sessione

Cliccando nella griglia sull'icona  si accede al dettaglio della Sessione per eseguire delle modifiche, ad esempio cambiare l'ora di inizio.

Poi premere i pulsanti "Salva e Chiudi" o "Salva" per memorizzare i dati oppure il tasto "Chiudi senza salvare" se non si vuole salvare le modifiche.

Session wizard

Cancellazione Sessione

Cliccando sul pulsante  si esegue la cancellazione della Sessione. **N.B.** Usare questa funzione con cautela: le Sessioni si possono collegare ad altri moduli del MeetMe quali ad esempio *Display* o *Moduli Web di iscrizione*, cancellando una Sessione si rischia di compromettere la configurazione dell'Evento.

Gestione sessioni partecipanti

Gestione Sessioni

/participant-session/management

Gesione sessioni wizard

/participant-session/wizard

neetme.pro/participant-session/wizard

er Group Meeting Cambia evento Deselezione

110 Event Settings Opzioni Menù Impostazioni Ruolo Marko

Associazione Partecipanti a Sessioni

Participants not yet connected Visualizzo 1-20 di 40 elementi. NOMI PARTECIPANTI test last BELA Alexandre Guy Baeyens Jiri Broz Menno Bruil Mahe Christophe Sam Cordin Joseph Cullen Claudio De Medio Jeroen de Weerd Domenico Di Giorgio Martin Dowling Jonathan Drinnan Ted Farrell Philip Hollingsworth Michal Holub	<div>Giorno -2019-06-13</div> <div>AVBOX Time: 09:30:00</div> <div>James Butt</div> <div>ainta stamou</div> <div>GiangiacoMo Riolfatti</div> <div>Rimuovi partecipanti</div>	<div>Giorno -2019-06-13</div> <div>AVBOX Time: 14:30:00</div> <div>Marko Petelin</div> <div>ainta stamou</div> <div>Rimuovi partecipanti</div>	<div>Giorno -2019-06-14</div> <div>AVionics Demo Line Time: 11:30:00</div> <div><div></div>Partecipante 1</div> <div><div></div>Partecipante 2</div> <div>Salva incontro</div>	
	<div>Giorno -2019-06-13</div> <div>AVionics Demo Line Time: 09:30:00</div> <div><div></div>Partecipante 1</div> <div><div></div>Partecipante 2</div> <div>Salva incontro</div>	<div>Giorno -2019-06-13</div> <div>AVionics Demo Line Time: 14:30:00</div> <div><div></div>Partecipante 1</div> <div><div></div>Partecipante 2</div> <div>Salva incontro</div>	<div>Giorno -2019-06-14</div> <div>Decommissioning & Verification for EU/US Time: 11:30:00</div> <div><div></div>Partecipante 1</div> <div><div></div>Partecipante 2</div> <div>Salva incontro</div>	
		<div>Giorno -2019-06-13</div>		