

# Cruscotto Utente

- [Descrizione](#)
- [Menù Anagrafica](#)
  - [Impostazione seriale per QRCode](#)
- [Elenco iscrizioni](#)
- [Certificati medici e altri documenti richiesti](#)

**ELenco ISCRIZIONI** [Esporta](#) [Crea](#) [Crea Multiplo](#)

**Marko TEST NON CANCELLARE**

Anagrafica  
Elenco Iscrizioni  
Certificati da approvare  
Transazione  
Prenotazioni  
Badge

Visualizzo 1-2 di 4 elementi.

UTENTE	ATTIVITÀ	PLAYGROUND	DATA INIZIO	DATA SCADENZA	PREZZO	TRANSAZIONE	
Marko TEST NON CANCELLARE mark1@infodata.it	Abbonamento Silver	Area calisthenics	08/03/2021	07/03/2022	0.00	Abbonamento Silver - 12 mesi per Marko cognome14	<a href="#">View</a> <a href="#">Edit</a> <a href="#">Print</a> <a href="#">Delete</a>

## Descrizione

Dal menù utenti è possibile tramite i filtri di cercare un utente e poi entrare nel cruscotto dedicato. Per accedere al cruscotto fare doppio click sulla riga corrispondente oppure utilizzare il pulsante con la matitina sulla destra.

Accedendo al cruscotto dell'utente si può consultare l'elenco dei suoi abbonamenti, la validità dell'abbonamento Basic, la visualizzazione della foto del profilo e del QR Code da utilizzare al controllo accessi.

Tramite i menù del cruscotto inoltre è possibile:

- consultare e modificare i dati anagrafici nonché la categoria di appartenenza
- consultare, approvare o aggiungere certificati medici e altri documenti richiesti
- consultare lo storico delle transazioni riferite ai pagamenti di acquisto e stampare le relative ricevute
- consultare le prenotazioni i campi o corsi interni o presso centri convenzionati
- stampare il badge, revocarlo e consultare i relativi dettagli

## Menù Anagrafica

Marko TEST NON CANCELLARE

Anagrafica

Elenco Iscrizioni


Certificati da approvare

Transazione

Prenotazioni

Badge

MODIFICA USER



Parent

Categoria

Device

Categoria Età

Cash Register

Nome

Cognome

Email

Studiante Polimi

NOF

Marko

TEST NON CANCELLARE

mark1@infordata.it

Nel menu anagrafica si possono consultare e modificare:

- i dati anagrafici quali nome, cognome, telefono, cellulare, codice fiscale, data e luogo di nascita
- aggiungere, modificare o rimuovere la foto
- impostare la categoria di appartenenza

⚠ N.B. Tutti gli utenti utilizzatori del sistema devono loggarsi tramite il sistema Aunica quindi la maggior parte dei campi è in sola consultazione in quanto rappresentano una copia dei dati presenti nel database del sistema Aunica

Comunque dal menù utenti è possibile creare manualmente degli utenti operatori a cui fornire accesso per le attività in back-end.


## Impostazione seriale per QRCode

In fondo al Forum dell'anagrafica è possibile consultare il seriale associato al chiurco dell'utente e tramite pulsante apposito è possibile rigenerarlo. Ad esempio questa attività si rende necessaria quando viene smarrito il badge personale.

SERIAL MANAGEMENT

serial

77100415129337977867



## Elenco iscrizioni

[Home](#) • [Elenco Iscrizioni](#)

Marko TEST NON CANCELLARE

Anagrafica

Elenco Iscrizioni

Certificati da approvare

Transazione

Prenotazioni



Badge

ELENCO ISCRIZIONI

Esporta









Crea

Crea Multiplo



Abbonamento Basic Valido dal: 08/03/2021 Valido al: 07/03/2022

Visualizzo 1-2 di 4 elementi.

UTENTE	ATTIVITÀ	PLAYGROUND	DATA INIZIO	DATA SCADENZA	PREZZO	TRANSAZIONE	
Marko TEST NON CANCELLARE			  202	 			
Marko TEST NON CANCELLARE mark1@infodata.it	Abbonamento Silver	Area calisthenics	08/03/2021	07/03/2022	0.00	Abbonamento Silver - 12 mesi per Marko cognome14	<div><div></div><div></div><div></div><div></div></div>

Nel menu elenco iscrizioni è possibile consultare l'elenco di tutti gli abbonamenti o altri pacchetti che l'utente ha acquistato.

Tramite i filtri della griglia è possibile ricercare gli abbonamenti per data inizio e fine validità, L'abbonamento o pacchetto associato, ed il prezzo pagato.

Qualora emergesse la necessità di modificare le date di validità dell'abbonamento è possibile farlo tramite l'apposito strumento di modifica. Ad esempio l'utente acquista oggi l'abbonamento però può iniziare l'attività solo tra due settimane.

**N.B.** Ricordarsi di modificare sia la data di inizio che fine validità.

[oni](#) • [Marko TEST NON CANCELLARE](#) • [Modifica](#)

### SCRIPTION:195

Data inizio

2021-03-22




Data scadenza

2022-03-12

Marzo 2022

Lu	Ma	Me	Gi	Ve	Sa	Do
	1	2	3	4	5	6
7	8	9	10	11	12	13
14	15	16	17	18	19	20
21	22	23	24	25	26	27
28	29	30	31			



## Certificati medici e altri documenti richiesti

Marko TEST NON  
CANCELLARE Anagrafica Elenco Iscrizioni Certificati da approvare Transazione Prenotazioni Badge

## ALLEGATO OBBLIGATORIO:

Crea

Visualizzo 1-1 di 1 elemento.

ID UTENTE	TIPO	CATEGORY ID	STATO APPROVAZIONE	DATA DI EMISSIONE	SCADENZA CERTIFICATO	
Marko TEST NON CANCELLARE						
Marko TEST NON CANCELLARE PTLMRK77L30L424P mark1@infordata.it	Certificato Medico	Studiante Polimi	Da verificare	01/03/2021	28/02/2022	<div> Accetta  Rifiuta</div> <div>Visualizza Allegato 1</div> <div>Visualizza Allegato 2</div>

Nella schermata certificati è possibile verificare la presenza del certificato medico con relativa scadenza e stato di approvazione. nel caso il certificato medico sia ancora da approvare è possibile procedere alla verifica del allegato quindi approvare o respingere la richiesta.